

Classroom

Istruzioni per l'uso per studenti

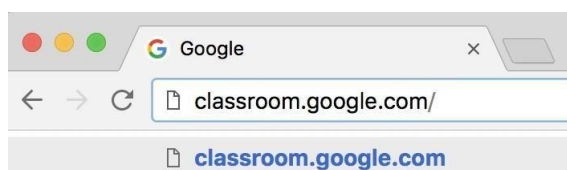
Per accedere ad un corso su Google Classroom come studenti:

1 Accedere a Google con il proprio account sul nome.cognome@icvillaminozzo-re.edu.it (non utilizzare altri account @gmail.com).


2. Selezionare Google Classroom dalle app di Google

Ci sono due modi per accedere a Classroom:

- digitando "classroom.google.com" nella barra dell'indirizzo del browser;

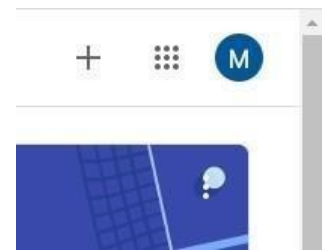


- cliccando sull'icona dell'applicazione all'interno del menu di avvio della G Suite.

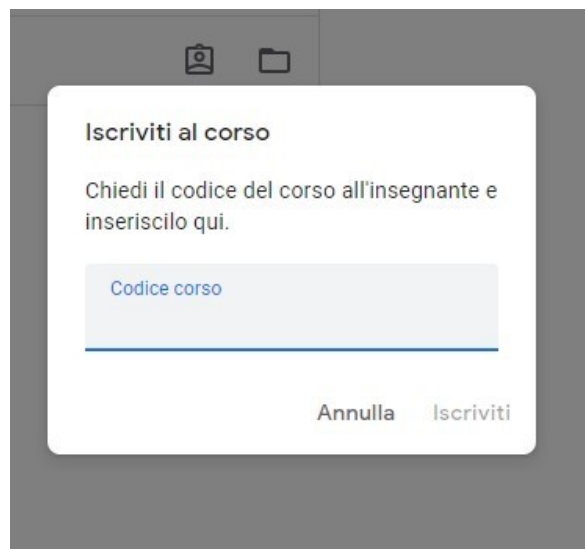


3. Selezionare

"SONO UNO STUDENTE"



4. Cliccare sul “+” in alto a destra “Crea un corso o iscriviti”
5. Inserire il “**codice corso**” fornito dal docente tramite i rappresentanti di classe e cliccare su “**Iscriviti**”. I docenti possono anche inviare una mail all'indirizzo degli alunni invitandoli a partecipare al corso; in quel caso basterà cliccare su “**Iscriviti**”.



Nella scheda “**Lavori in corso**” troverai i materiali ed i compiti che il docente caricherà su Classroom.

